

リスクモンスター株式会社

(東証第二部 : 3768)

2019年3月期 決算補足資料



2019年5月15日

1. 2019年3月期 重点施策・取り組み (P.2)	13. 2020年3月期 業績予想 (P.19)
2. 決算サマリー (P.3)	14. 自己株式の取得 (P.20)
3. 業績推移(四半期) (P.4)	15. 株主のための施策 ① (P.21)
4. ビジネス分類別 業績 (P.5)	16. 株主のための施策 ② (P.22)
(1) 法人会員向けビジネス 業績 (P.6)	IRに関するお問合せ (P.23)
(1) 法人会員向けビジネス ①与信管理サービス等 業績 (P.7)	【補足】『RM財務格付』のご紹介 (P.24)
(1) 法人会員向けビジネス ②ビジネスポータルサイト 業績 (P.8)	【補足】クラウド型『決算書分析システム』のご紹介 (P.25)
(1) 法人会員向けビジネス ③教育関連事業 業績 (P.9)	【補足】『「ハッスルモンスター」スマートフォンアプリ』のご紹介 (P.26)
(2) その他ビジネス ④BPOサービスを含むその他ビジネス 業績 (P.10)	【補足】e-与信ナビ『反社ワード記事検索』のご紹介 (P.27)
5. 会員数推移(四半期) (P.11)	【補足】『中国企業版ポートフォリオ分析サービス』のご紹介 (P.28)
6. 連結貸借対照表 (P.12)	【補足】『RM中国企業簡易情報ナビ』リニューアルのご紹介 (P.29)
7. 連結キャッシュ・フロー (P.13)	【補足】『Web給与明細』『J-MOTTOワークフロー』のご紹介 (P.30)
8. RM財務格付による財務分析 ① (P.14)	【補足】『desknet's Sync』のご紹介 (P.31)
9. RM財務格付による財務分析 ② (P.15)	【補足】『オリジナルeラーニング搭載機能』のご紹介 (P.32)
10. 企業理念と長期ビジョン (P.16)	【補足】『リスモン業種別審査ノートVol. 2/中国・2018年版』のご紹介 (P.33)
11. 『第6次中期経営計画(2019年～2020年度)』全体的な基本方針 (P.17)	【補足】事務所移転のお知らせ (P.34)
12. 『第6次中期経営計画(2019年～2020年度)』事業別の基本方針 (P.18)	

1Q

2Q

3Q

4Q

リリース

- ▶ リスクモンスター・グループ 事務所移転 (リスモン・マッスル・データ株式会社、日本アウトソース株式会社)
- ▶ e ラーニング 『キャリアデザイン』シリーズ 3コース 提供開始
- ▶ 財務分析に特化した『RM財務格付』改良
- ▶ J-MOTTO(ジェイモット)のオプションサービスである『Web給与明細』及び『J-MOTTOワークフロー』を個別サービスとして提供開始
- ▶ e ラーニング 『社会人基礎力 チームで働く力』シリーズ 2コース 提供開始
- ▶ 格付ロジック改定

- ▶ クラウド型『決算書分析システム』提供開始
- ▶ e ラーニング 『基礎から始めるOffice』シリーズ 3コース 提供開始
- ▶ 商談管理・日報管理システム 『ハッスルモンスター』スマートフォンアプリ提供開始
- ▶ e ラーニング 『ロジスティクス・オペレーション』シリーズ 3コース 提供開始

- ▶ e-与信ナビ『反社ワード記事検索』提供開始
- ▶ J-MOTTOグループウェアのスケジュール機能と各種スマートフォンのスケジュールを双方向同期する『desknet's Sync』提供開始
- ▶ サイバックスUniv.『オリジナル e ラーニング搭載機能』提供開始
- ▶ 『中国企業版ポートフォリオ分析サービス』提供開始
- ▶ 『RM中国企業簡易情報ナビ』リニューアル
- ▶ e ラーニング 『品質管理(入門編)』『生産管理(入門編)』提供開始
- ▶ 格付ロジック改定

- ▶ リスクモンスター新キャラクター誕生
- ▶ J-MOTTOサイトリニューアル
- ▶ 『リスモン業種別審査ノートVol. 2/中国・2018年版』発行
- ▶ e ラーニング 『日本で成功するためのビジネス マナー』シリーズ 6コース 提供開始
- ▶ e ラーニング 『体系で学ぶ与信管理』シリーズ 全8コース 改訂リリース
- ▶ 『東京 リスモンEXPO』開催
- ▶ 自己株式の取得決議

リスモン調べ

- 調査結果 発表**
- ▶ お子さん/お孫さんに勤めてほしい企業
 - ▶ 離婚したくなる亭主の仕事
 - ▶ この企業に勤める人と結婚したいランキング
- リスモン調べ 動画**
- ▶ この企業に勤める人と結婚したいランキング
 - ▶ 就職したい企業・業種ランキング

- 調査結果 発表**
- ▶ 金持ち企業ランキング
 - ▶ 格付ロジック改定によるRM格付変動の影響
 - ▶ 大学1、2年生が就職したいと思う企業・業種ランキング
 - ▶ 100年後も生き残ると思う日本企業
- リスモン調べ 動画**
- ▶ 仕事・会社に対する満足度
 - ▶ 離婚したくなる亭主の仕事

- 調査結果 発表**
- ▶ 隣の芝生(企業)は青い
 - ▶ 若手社員の仕事・会社に対する満足度
 - ▶ 企業の取引リスクに対する意識
- リスモン調べ 動画**
- ▶ 金持ち企業ランキング
 - ▶ 隣の芝生(企業)は青い
 - ▶ 企業の取引リスクに対する意識調査

- 調査結果 発表**
- ▶ 格付ロジック改定によるRM格付変動の影響
 - ▶ 不動産王ランキング
 - ▶ 就職したい企業・業種ランキング
 - ▶ 離婚したくなる亭主の仕事
- リスモン調べ 動画**
- ▶ 若手社員の仕事・会社に対する満足度
 - ▶ 100年後も生き残ると思う日本企業
 - ▶ 就職したい企業・業種ランキング
 - ▶ 離婚したくなる亭主の仕事

業界レポート

- ▶ 機械器具小売業
- ▶ 職業紹介・労働者派遣業
- ▶ 情報通信機械器具製造業

- ▶ 繊維工業
- ▶ 織物・衣服・身の回り品小売業
- ▶ 広告業

- ▶ 物品賃貸業
- ▶ 印刷・同梱連業
- ▶ 飲食料点小売業

- ▶ ゴム製品製造業
- ▶ インターネット附随サービス業

	2018年3月期	2019年3月期	増 減	前期比
売上高	2,811,396 千円	2,962,616 千円	151,219 千円	105.4 %
営業利益	404,858 千円	459,946 千円	55,087 千円	113.6 %
経常利益	408,217 千円	467,197 千円	58,979 千円	114.4 %
親会社株主に帰属する 当期純利益	262,052 千円	280,818 千円	18,766 千円	107.2 %
1株当たり当期純利益(EPS)	67.24 円	72.62 円	5.38 円	108.0 %
会員数	11,440 ID	12,158 ID	718 ID	106.3 %
自己資本当期純利益率(ROE)	6.2 %	6.4 %	0.2 ポイント	103.2 %

◆ 売上高

会員数が増加したこと等から、主力の与信管理サービス等事業及び教育関連事業の売上高が増加したため、前期を上回りました。

◆ 営業利益及び経常利益

新規会員獲得や、サービス拡販のための体制強化に注力するため、コールセンターの増員やWebマーケティングを強化したものの、利益率の高い主力の与信管理サービス等事業の売上高が増加したこと等により、前期を上回りました。

◆ 親会社株主に帰属する当期純利益

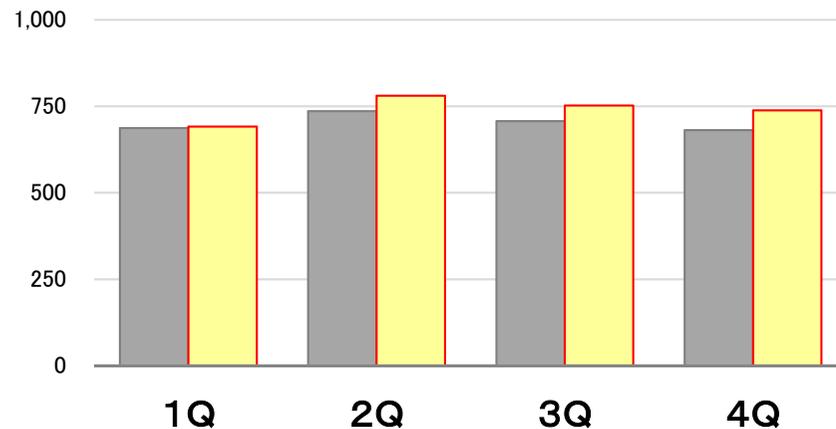
一部の投資有価証券について減損処理による投資有価証券評価損を計上したことや、大阪支社、BPOサービス事業の事務所及び国内センター移転に伴う一時費用を計上したものの、主力の与信管理サービス等事業の売上高が増加したこと等により、前期を上回りました。

(単位：千円)

2019年3月期	1Q	2Q	3Q	4Q
売上高	691,261	780,730	752,193	738,431
営業利益	80,268	169,936	127,761	81,979
2018年3月期	1Q	2Q	3Q	4Q
売上高	687,027	736,219	707,072	681,077
営業利益	82,508	135,856	106,304	80,189

売上高

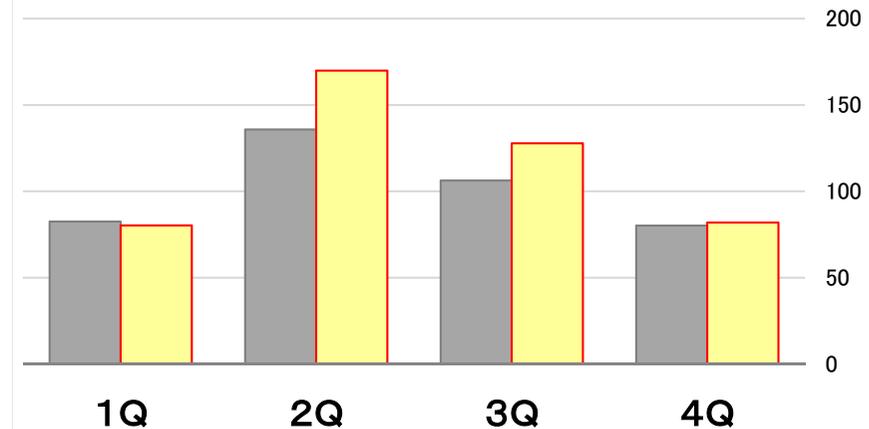
(単位：百万円)



■ 2018年3月期 ■ 2019年3月期

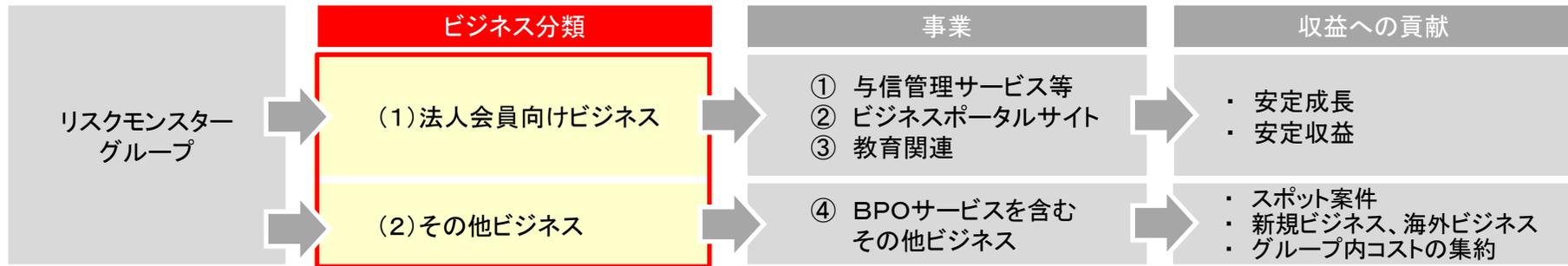
営業利益

(単位：百万円)



■ 2018年3月期 ■ 2019年3月期

リスクモンスターグループ ビジネスモデル



(単位 : 千円)

	2018年3月期	2019年3月期	増減額	前期比
(1) 法人会員向けビジネス	2,463,966	2,606,680	142,713	105.8%
(2) その他ビジネス	503,490	513,753	10,263	102.0%
売上高 計	2,967,456	3,120,433	152,976	105.2%
(1) 法人会員向けビジネス	499,592	552,053	52,461	110.5%
(2) その他ビジネス	△23,219	△19,109	4,109	—
利益 計	476,372	532,944	56,571	111.9%

(注) 売上高はサービス間取引消去前の売上高で記載

リスクモンスターグループ ビジネスモデル



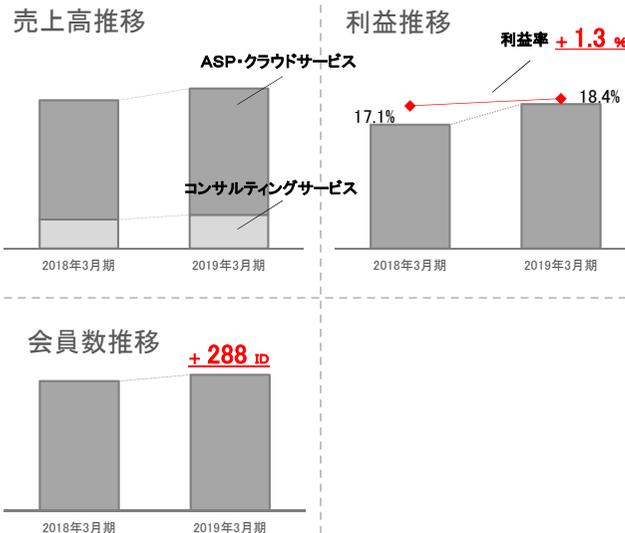
(単位：千円)

	2018年3月期	2019年3月期	増減額	前期比
①与信管理サービス等	1,755,116	1,895,061	139,945	108.0%
②ビジネスポータルサイト	557,174	549,800	△7,374	98.7%
③教育関連	151,675	161,818	10,143	106.7%
(1) 法人会員向けビジネス売上高計	2,463,966	2,606,680	142,713	105.8%
①与信管理サービス等	299,368	349,405	50,036	116.7%
②ビジネスポータルサイト	175,900	163,603	△12,296	93.0%
③教育関連	24,322	39,045	14,722	160.5%
(1) 法人会員向けビジネス利益計	499,592	552,053	52,461	110.5%
会員数 (ID)	10,790	11,579	789	107.3%

(単位 : 千円)

	2018年3月期	2019年3月期	増減額	前期比
ASP・クラウドサービス	1,412,783	1,497,667	84,884	106.0%
コンサルティングサービス	342,333	397,394	55,060	116.1%
売上高 計	1,755,116	1,895,061	139,945	108.0%
利益	299,368	349,405	50,036	116.7%
利益率	17.1%	18.4%	1.3 ポイント	—
会員数 (ID) (注)	5,907	6,195	288	104.9%

(注) サービス相互連携を行う提携会員を含む



◆ 売上高

利益率の高いASP・クラウドサービスは、会員数が増加し定額の利用料が積み上がったことに加え、従量制サービスの利用が順調だったことに伴い、前期を上回りました。

コンサルティングサービスは、ポートフォリオサービスの受注件数と受注単価が増加したこと、また、お客様独自の与信管理システムを構築するクラウドサービスが好調であったことから、前期を上回りました。

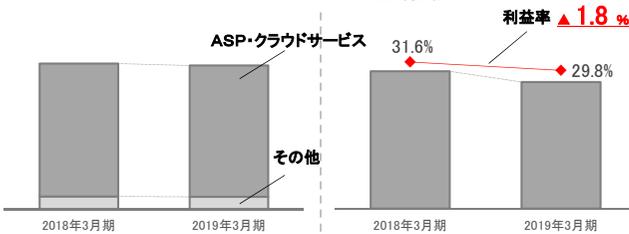
◆ 利益

新規会員獲得やサービス拡販のためにコールセンターの増員を行ったものの、売上高が増加したこと等により、前期を大きく上回りました。

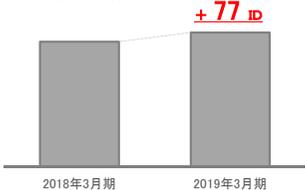
(単位 : 千円)

	2018年3月期	2019年3月期	増減額	前期比
ASP・クラウドサービス	509,290	503,636	△5,654	98.9%
その他	47,884	46,164	△1,720	96.4%
売上高 計	557,174	549,800	△7,374	98.7%
利益	175,900	163,603	△12,296	93.0%
利益率	31.6%	29.8%	△1.8 ポイント	—
会員数 (ID)	3,058	3,135	77	102.5%
ユーザー数	131,724	139,113	7,389	105.6%

売上高推移



会員数推移



ユーザー数推移



◆ 売上高

会員数及びユーザー数が増加し定額の利用料が積み上がったことや、オプションサービスの利用が増えたものの、ディスク容量の利用が減少したため、前期より微減となりました。

◆ 利益

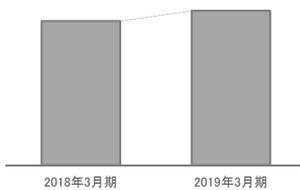
利益率の高いディスク容量の利用が減少したことや、サービスシステムのパブリッククラウドへの移行に伴う費用を計上したこと等により、前期を下回りました。

(単位：千円)

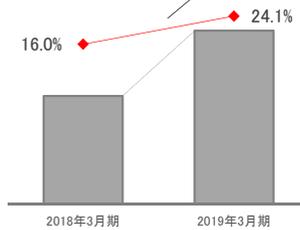
	2018年3月期	2019年3月期	増減額	前期比
売上高 計	151,675	161,818	10,143	106.7%
利益	24,322	39,045	14,722	160.5%
利益率	16.0%	24.1%	8.1ポイント	—
会員数(ID) (注)	1,825	2,249	424	123.2%

(注) 定額制の社員研修サービス「サイバックスUniv.」を利用できる会員の合計

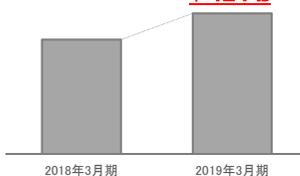
売上高推移



利益推移 利益率 +8.1%



会員数推移 +424 ID



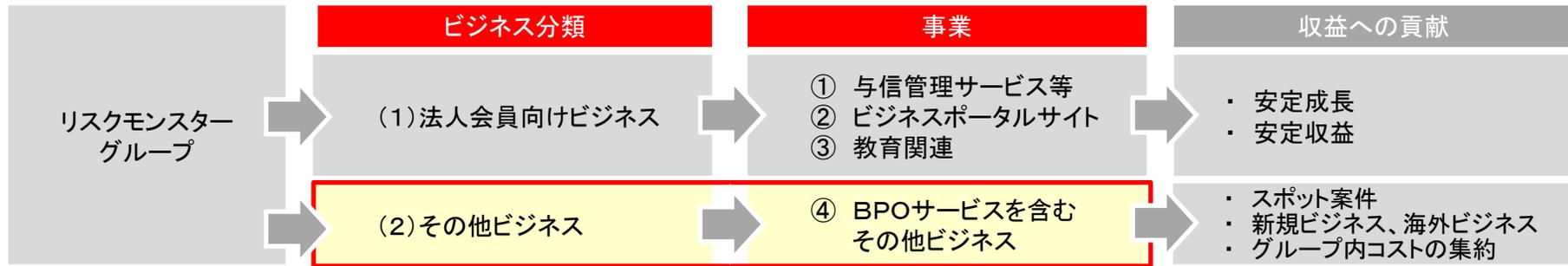
◆ 売上高

労働者派遣法の改正による教育訓練の義務化等が追い風となり、定額制の社員研修サービス「サイバックスUniv.」の会員数が2,249会員に増加し、定額の利用料が積み上がったこと等により、前期を上回りました。

◆ 利益

売上高増加が寄与し、前期を大きく上回りました。

リスクモンスターグループ ビジネスモデル

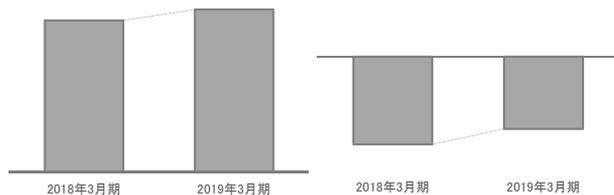


(単位：千円)

	2018年3月期	2019年3月期	増減額	前期比
(2) その他ビジネス売上高計	503,490	513,753	10,263	102.0%
(2) その他ビジネス利益計	△23,219	△19,109	4,109	—

売上高推移

利益(損失) 推移



◆ 売上高

BPOサービスは、与信管理サービス等事業と連携した新規案件等により、前期を上回りました。また、当社グループ商材の海外展開(中国)を事業とする利墨(上海)商務信息咨询有限公司(リスクモンスターチャイナ)が運営する与信管理及びグループウェアサービス等の会員数は579会員となりました。

◆ 利益

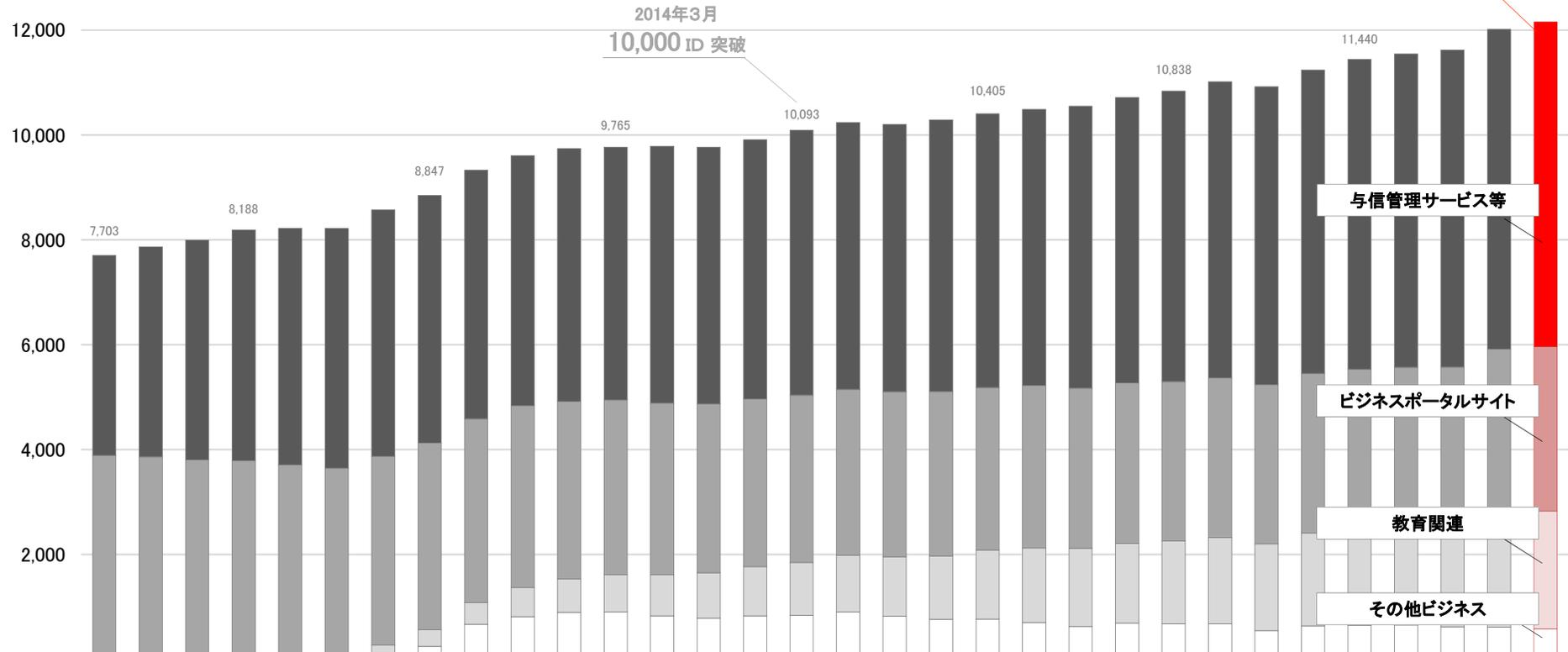
BPOサービスの国内センター拡大に伴い、一時費用を計上したことや固定費が増加したこと等によりセグメント損失となりました。



5. 会員数推移(四半期)

(単位 : ID)

12,158 ID



	2011年				2012年				2013年				2014年				2015年				2016年				2017年				2018年			
	6月	9月	12月	3月	6月	9月	12月	3月	6月	9月	12月	3月	6月	9月	12月	3月	6月	9月	12月	3月	6月	9月	12月	3月	6月	9月	12月	3月	6月	9月	12月	3月
与信管理サービス等	3,812	4,006	4,191	4,400	4,508	4,571	4,700	4,720	4,744	4,770	4,822	4,820	4,897	4,892	4,947	5,055	5,090	5,097	5,182	5,223	5,267	5,379	5,446	5,541	5,650	5,683	5,789	5,907	5,979	6,050	6,100	6,195
ビジネスポータルサイト	3,891	3,861	3,805	3,788	3,711	3,647	3,600	3,564	3,505	3,471	3,389	3,330	3,273	3,221	3,195	3,191	3,166	3,147	3,134	3,098	3,096	3,051	3,057	3,039	3,042	3,033	3,041	3,058	3,068	3,088	3,123	3,135
教育関連事業	-	-	-	-	-	-	272	315	411	553	633	710	788	866	940	1,008	1,079	1,132	1,207	1,316	1,422	1,493	1,522	1,578	1,647	1,658	1,772	1,825	1,845	1,864	2,179	2,249
その他ビジネス(注1)	-	-	-	-	-	-	-	248	670	814	897	905	828	786	828	839	905	824	765	768	702	626	690	680	676	546	639	650	656	620	613	579
会員数計(注2)	7,703	7,867	7,996	8,188	8,219	8,218	8,572	8,847	9,330	9,608	9,741	9,765	9,786	9,765	9,910	10,093	10,240	10,200	10,288	10,405	10,487	10,549	10,715	10,838	11,015	10,920	11,241	11,440	11,548	11,622	12,015	12,158

(注1) 中国における与信管理及びグループウェアサービス等を利用できる会員

(注2) 重複登録している会員を含む

(単位：千円)

	2018年3月期	2019年3月期	増減額	前期比
流動資産	2,416,843	2,649,461	232,618	109.6%
固定資産	2,863,155	2,864,431	1,275	100.0%
資産合計	5,279,998	5,513,893	233,894	104.4%
流動負債	445,736	555,769	110,033	124.7%
固定負債	476,819	416,943	△59,876	87.4%
負債合計	922,555	972,712	50,157	105.4%
純資産	4,357,443	4,541,180	183,736	104.2%
負債・純資産合計	5,279,998	5,513,893	233,894	104.4%
自己資本比率	81.3%	81.0%	—	—
1株当たり純資産(BPS)	1,103.29円	1,161.50円	58.21円	105.3%

自己資本比率は81.0%と高水準を維持しております。

(単位：千円)

	2018年3月期	2019年3月期	増減額	前期比
営業活動	454,918	738,703	283,784	162.4%
投資活動	△365,968	△255,171	110,797	69.7%
財務活動	△306,602	△195,150	111,452	63.6%
現金に係る換算差額	30	△1,184	△1,215	—
現金増減額	△217,621	287,197	504,818	—
現金期末残高	1,812,746	2,099,943	287,197	115.8%

◆ 営業活動

税金等調整前当期純利益	428,813
減価償却費	307,758
投資有価証券評価損	28,984
売上債権の増加額	△18,969
法人税等の支払額	△125,123

◆ 投資活動


有形固定資産の取得による支出	△50,458
無形固定資産の取得による支出	△243,450

◆ 財務活動

自己株式の処分による収入	13,590
配当金の支払額	△59,181
自己株式の取得による支出	△88,552
長期借入金の返済による支出	△60,160

リスクモンスターグループ の評価 (東証第二部:3768)

【RM財務格付】
2019年3月期



【RM財務格付定義】

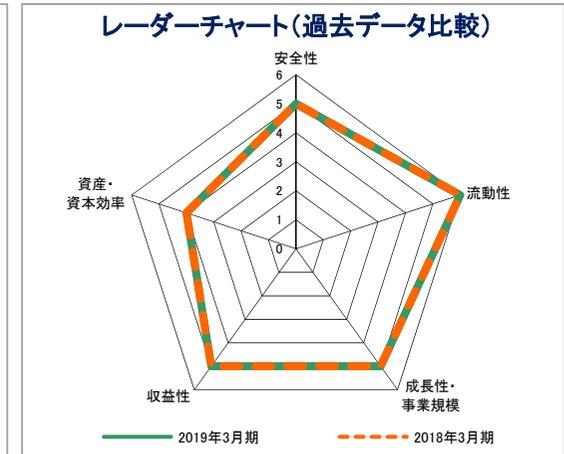
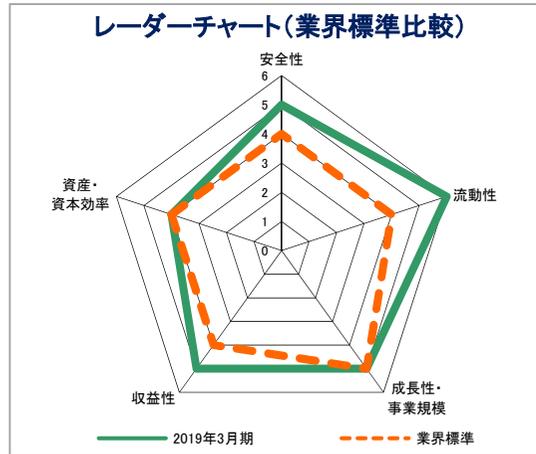
- a格 財務内容は非常に良好です。
- b格 財務内容は良好です。
- c格 財務内容は概ね良好です。
- d格 財務内容に若干の懸念があります。
- e格 財務内容に懸念があります。
- f格 財務内容に大きな懸念があります。

【想定倒産確率】

- a格 … 0.1%
- b格 … 0.5%
- c格 … 1.0%
- d格 … 2.0%
- e格 … 3.0%
- f格 … 6.0%

【RM財務格付履歴】

2019年3月期	2018年3月期	2017年3月期	2016年3月期
a	a	a	a
2015年3月期	2014年3月期	2013年3月期	2012年3月期
a	a	a	a
2011年3月期	2010年3月期	2009年3月期	2008年3月期
a	a	a	a



安全性	2019年3月期	☆☆☆☆☆
	2018年3月期	☆☆☆☆☆
自己資本比率		☆☆☆☆☆
実質自己資本比率		☆☆☆☆☆
借入金利率		☆☆☆☆
借入返済年数		☆☆☆☆☆

流動性	2019年3月期	☆☆☆☆☆☆
	2018年3月期	☆☆☆☆☆☆
流動比率		☆☆☆☆☆☆
当座比率		☆☆☆☆☆☆
現預金回転期間		☆☆☆☆☆☆
手形割引率		

収益性	2019年3月期	☆☆☆☆☆
	2018年3月期	☆☆☆☆☆
売上高経常利益率		☆☆☆☆☆
経常収支比率		☆☆☆☆☆
ROA(総資産利益率)		☆☆☆

成長性・事業規模	2019年3月期	☆☆☆☆☆
	2018年3月期	☆☆☆☆☆
売上高増減率		☆☆☆☆
売上高規模		☆☆☆☆
経常利益増減率		☆☆☆☆☆☆

資産・資本効率	2019年3月期	☆☆☆☆
	2018年3月期	☆☆☆☆
売掛債権回転期間		☆☆☆☆
棚卸資産回転期間		☆☆☆☆☆
総資産回転率		☆☆

※実質自己資本比率とは、資産のうち不良性の恐れのある金額を自己資本から控除した上で算出した自己資本比率です。

※☆☆☆☆☆ (良い) ~ ☆ (悪い) にて表示しています。
★が表示されない項目は、評価対象外です。
評価対象外となることで、コメントが表示されない場合があります。

総合評価	財政面および収支面は良好で、高い支払能力を有しているため、不安はありません。
安全性	資本蓄積は十分な水準にあり、借入償還能力も高い状態であるため、安定性の高い資金繰りが見込まれます。
流動性	十分な当座資産を有しており、高い決済能力を有しています。
収益性	利益効率が良好であり、事業による現金創出力を有しているため、高い収益力を有しているといえます。
成長性・事業規模	一定水準の売上規模を有しており、収益力も向上しているため、相応の収益基盤を有しているといえます。
資産・資本効率	資産効率がやや低水準にあるものの、資産内容は概ね健全であるため、大きな不安はありません。

当社グループの2019年3月期連結決算におけるRM財務格付は、a～fの6段階中、最高位の「a」となった。その分析内容に関する所見は、以下のとおりである。

なお、RM財務格付については、2018年6月に格付ロジックの改定並びに格付標記の変更を行い、従来の「Ⅰ～Ⅳ」の4段階表記から、「a～f」の6段階表記に変更している。

【貸借対照表】

グループ連結の財政状態については、利益剰余金を222百万円積み増したものの、自己株式の取得等により、自己資本比率は前年度81.3%から81.0%へとほぼ横ばいで推移し、非常に高い安全性水準を維持している。

流動性に関しては、流動比率476.7%(前期比65.5ポイント低下)、当座比率467.3%(同46.7ポイント低下)と、前年度に比べ低下したものの、引き続き高い水準を維持しており、現預金残高においては2,101百万円と前年度から287百万円増加し、月商の8.5か月分を有している点を考慮すれば、十分な資金繰り余力を有しているといえる。総じて、高い支払能力を有しており、特段の懸念もない財政状態と思料される。

【損益計算書】

連結売上高においては、前年度比105.4%となり、3期連続での増収推移となった。これは、法人会員向けビジネスの内、主力サービスである与信管理サービス等事業における売上高が108.0%の増収推移となったほか、教育関連事業で106.7%、BPOサービス事業を含むその他ビジネスで102.0%と、それぞれ増収推移となったことが要因である。本業を中心に概ね堅調に推移しており、グループ全体としては安定的な推移を保っているといえる。

利益面においては、連結決算の粗利率が前年度55.2%から55.5%に上昇し、販売費及び一般管理費が微増に留まったことで、売上高営業利益率15.5%(1.1ポイント上昇)、売上高経常利益率15.8%(1.3ポイント上昇)、売上高当期純利益率9.5%(0.2ポイント上昇)と各利益段階において前期を超える利益率を確保し、増益基調での推移を続けている。収益効率は、非常に高い水準にあることから、今後も引き続き利益確保に懸念は少ないものと考えられる。

連結決算における資産効率について考察すると、ROAは当期純利益で増益推移となったものの、現預金を中心に流動資産が増加したことから、前年度と同等の5.1%となった。今後は、BPOサービスの国内センターや大阪支社の移転による投資効果が表れることに期待したい。

リスクモンスター企業理念

顧客を大切にして共に繁栄しよう
プロフェッショナリズムを繁栄の源泉にしよう

長期ビジョン **RismonG-20** 策定（2016年～2020年）

〔 キーワード 〕

一人前の会社になる

1. 与信管理業界におけるリーダーとなる。
2. ホワイトカラーの高齢化、空洞化への対応の中で、お客様が競争力を発揮できるようなサービスを提供する。
3. 既存事業の収益を安定成長させながら、継続的な利益を確保すると同時に安定配当の基盤をつくる。
4. 新規事業、海外事業に積極的に挑戦する。

「第5次 中期経営計画(2016年～2018年度)」

「第6次 中期経営計画(2019年～2020年度)」策定



- ◆ 長期ビジョン(2011～2015)を継続
- ◆ 500百万円の利益を安定して創出、ROE 7%以上 を目指す

基本方針：『第5次中期経営計画(2016年~2018年度)』を継承

① 事業規模

既存事業の安定的な成長に加えて国内外の事業投資を拡大し、安定的な事業規模を目指す。

② 投資

営業キャッシュ・フロー内での運用の中で既存サービスの品質及び顧客満足度を高める投資やセキュリティ強化の投資を行うとともに、新サービスに積極的に投資をする。

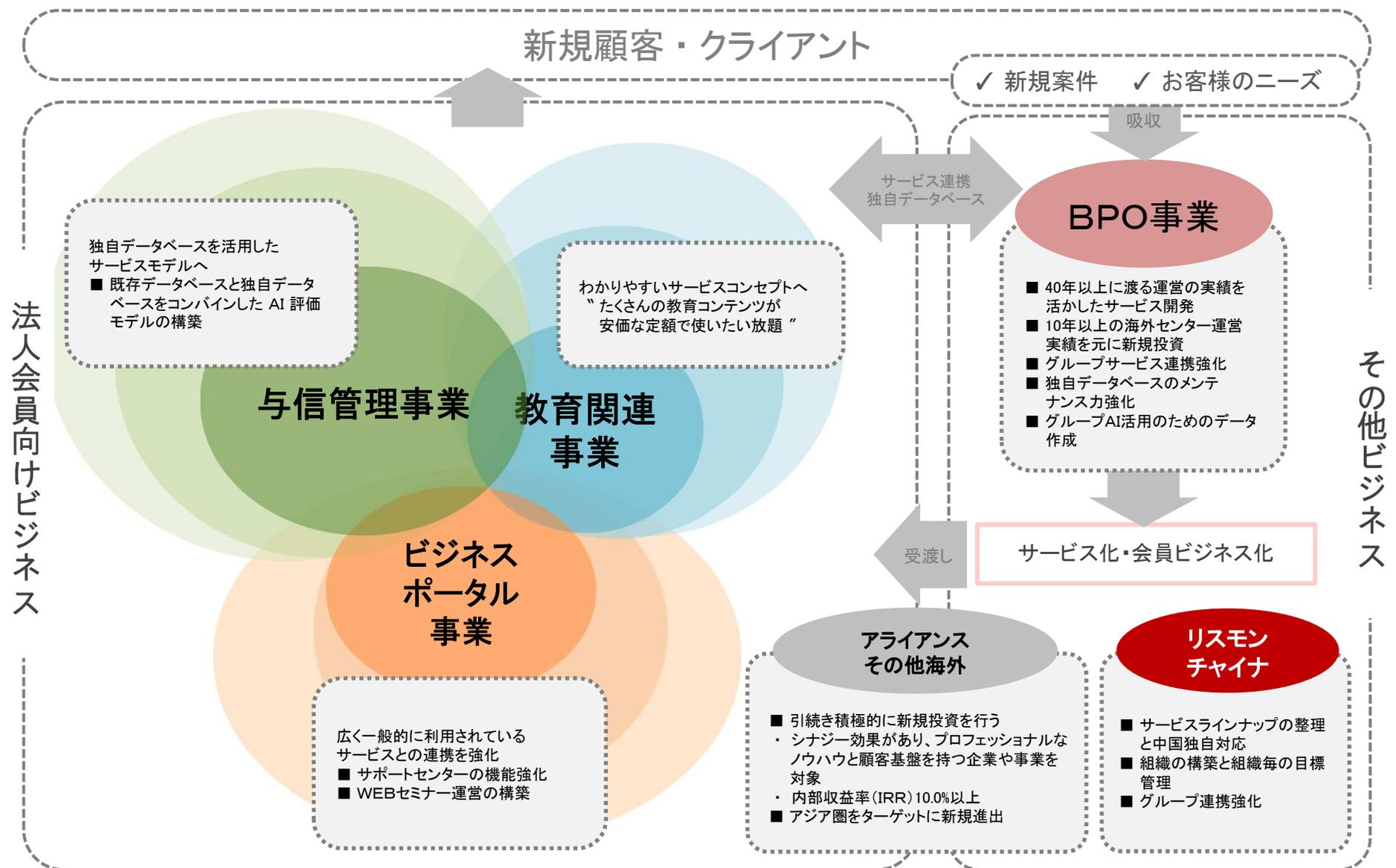
③ 資本業務提携

当社グループの中長期的戦略に合致し、企業価値向上に資することが見込まれる案件について引き続き資本業務提携を検討する。

④ 株主還元

配当性向30%、総還元性向60%を目安に継続的かつ安定的な配当を目指す。

リスクモンスターグループのビジネスモデルと各事業別の基本方針



(単位：百万円)

	2019年3月期 実績	2020年3月期 予想	増減額	前期比
売上高	2,962	3,100	137	104.6%
営業利益	459	500	40	108.7%
経常利益	467	500	32	107.0%
親会社株主に帰属する 当期純利益	280	300	19	106.8%
1株当たり当期純利益(EPS)	72.62円	78.73円	6.11円	108.4%

当期は、利益率の高い与信管理サービス等事業、ビジネスポータルサイト事業(グループウェアサービス等)及びその他サービスのうち教育関連事業が堅調に推移したことにより、売上高、利益ともに前期を上回りました。

当社グループは、事業を取り巻く厳しい環境を踏まえ、2016年4月にスタートした長期ビジョン「RismonG-20」及び、そのマイルストーンとして「第5次中期経営計画(2016~2018年度)」を制定し、鋭意取り組んだ結果、利益につきまして目標を1年前倒しで達成いたしました。

2019年4月よりスタートした「第6次中期経営計画(2019~2020年度)」は、第5次中期経営計画を継承し、長期ビジョン「RismonG-20」の利益目標を1年前倒しに設定いたしました。事業をビジネスモデル別に管理し、各事業の役割を明確にすることで、グループ全体の安定成長を目指します。目標達成のために、グループ一丸となって取り組んでまいります。

自己株式の取得（2019年3月14日～2019年4月26日）

機動的な資本政策を実施することで資本効率の向上を図り、株主の皆様への利益還元を実現するため、自己株式の取得を実施いたしました。

2019年3月13日開催 取締役会における決議内容

- ◆ 取得対象株式の種類 : 当社普通株式
- ◆ 取得し得る株式の総数 : 87,000 株（上限）
- ◆ 株式の取得価額の総額 : 100,000,000 円（上限）
- ◆ 取得期間 : 2019年3月14日～2019年4月26日

上記取締役会決議に基づき取得した自己株式

- ◆ 取得した株式の総数 : 65,700 株（上限に対する取得率 : 75.52%）
- ◆ 取得価額の総額 : 80,279,800 円（上限に対する取得率 : 80.28%）

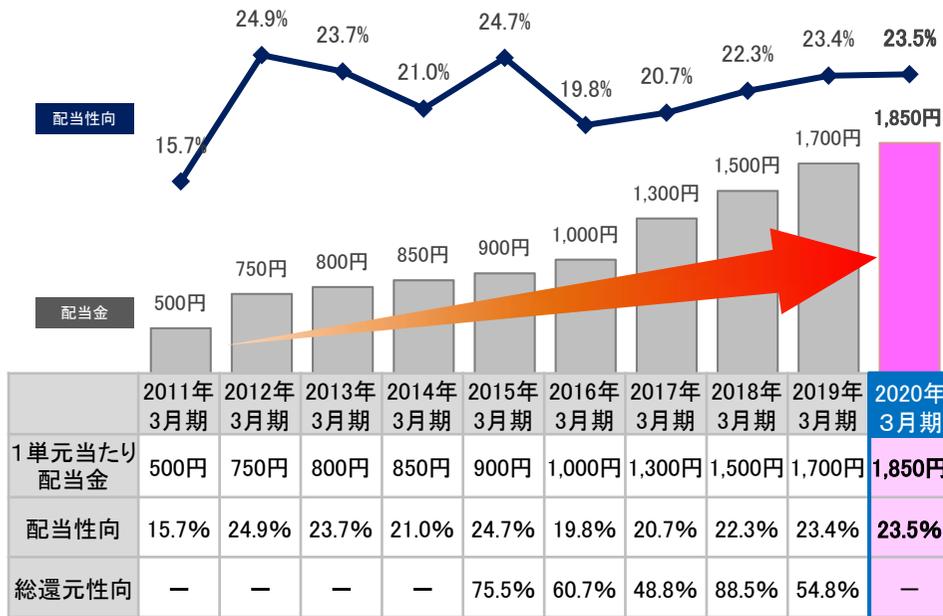
2019年4月30日時点の自己株式の保有状況

- ◆ 発行済株式総数（自己株式を除く） : 3,807,600 株
- ◆ 自己株式数 : 115,900 株

本件により取得した自己株式は、2019年9月末までに消却する予定です。

株主還元

- ◆ 当連結会計年度は1単元当たり1,700円(1株当たり17.0円)の増配予定です。
- ◆ 株主の皆様への利益還元を重要な経営課題の一つとして位置付け、今後も継続的かつ安定的な配当の実施を目指します。
- ◆ 当長期ビジョン中に配当性向30%、総還元性向60%を目標といたします。
- ◆ 2020年3月期は、1単元当たり1,850円(1株当たり18.5円)の増配予想です。



(注) 1単元 = 100株

株主優待のご案内

毎年9月30日現在の当社株主名簿に記載または記録された株主様のうち、6ヶ月以上当社株式を保有されており、かつ、300株以上の当社株式を保有する株主様を対象にお好きな商品または寄付を1点お選びいただく、株主優待を実施いたします。

当期は、当社キャラクター「リスモング」をモチーフとしたオリジナル商品を選択肢に加えさせていただきました。

はじめまして！

リスモモです。

皆さまの投票でステキな名前をプレゼントしていただきました！
これからリスモングくんのパートナーとして、
ともに与信管理の広報活動がんばります♪



保有期間	6ヶ月以上 1年未満	1年以上 3年未満	3年以上
所有株式数	300株	500株	1,000株
	当社指定商品	1,500円 相当	2,000円 相当
		2,000円 相当	3,000円 相当
		3,000円 相当	4,000円 相当

第19回 定時株主総会

2019年6月25日に第19回定時株主総会を開催いたします。

昨年に引き続き、株主総会と事業説明会を実施する予定です。

リスモンオリジナルグッズのお土産をご用意して皆様のご来場をお待ちしております。



< 第18回 株主総会の様子 >

リスモンちゃんねる 配信

インターネットで閲覧できる「リスモンちゃんねる」で当社のIR動画を配信しております。

また、各地の人生の達人の方などに「信用」をテーマに語っていただくインタビュー・シリーズのPR動画も配信しております。



IR動画



< リスモンちゃんねる 2018冬 撮影の様子 >

PR動画



< 人生の達人に聞く〜あなたにとって信用とは? >

お問い合わせ先

【IRに関するお問い合わせ】

(IR専用ダイヤル)

TEL : 03-6214-0352

FAX : 03-6214-0431

Mail : ir@riskmonster.co.jp

【会社名】

リスクモンスター株式会社

<https://www.riskmonster.co.jp>

【所在地】

東京都中央区日本橋2-16-5

RMGビル

【連結子会社】

リスモン・ビジネス・ポータル株式会社

<https://www.j-motto.co.jp>

リスモン・マッスル・データ株式会社

日本アウトソース株式会社

<http://www.outsource.co.jp>

サイバックス株式会社

<https://www.cybaxuniv.jp>

利墨(上海)商務信息咨询有限公司

<https://www.rismon.com.cn>



■ 財務分析に特化した「RM財務格付」の与信判断指標を改良

2018年6月17日より、与信管理ASPクラウドサービスを提供するリスクモンスター株式会社は、財務分析に特化した「RM財務格付」の与信判断指標を改良いたしました。

2012年8月より提供しております「RM財務格付」は、決算書の分析に特化した倒産確率に基づく指標となっております。当サービスは定量分析を重視して取引先の信用評価をされている企業様で広くご活用いただいております。

この度、従来の「RM格付」ロジック改定と同時に「RM財務格付」の全面的な改良を行い、現在4段階で評価しているRM財務格付をRM格付と同様に6段階評価（小文字のa～f）に変更いたしました。

■ 「RM財務格付」の改定ポイント

1. 倒産確率の適時化

経済環境や景気動向の変化により、倒産のトレンドは常に変化しております。下表のとおり、2017年3月から2018年3月の1年間で比較しても、各財務指標における要警戒領域の倒産確率も変化が生じていることが分かります。これらの倒産トレンドの変化に対応するために、定期的に倒産実績の集計を行い、格付と倒産確率の乖離が生じないように調整を行っております。

財務指標	水準	2017年3月	2017年9月	2018年3月
自己資本比率	10%以下	0.76%	0.74%	0.73%
借入返済年数	30年超	0.86%	0.79%	0.74%
増減収率	▲30%以上	2.24%	2.14%	2.05%

2. 定量分析の強化

安全性分析、収益性分析、成長性分析、資金繰り分析などの観点において、特に倒産の相関関係が強いと考えられる要素について見直しを行い、格付ロジックへ反映することで格付精度の向上を図ります。

3. 格付の6段階化（小文字のa～f）

ロジックの構成要素をRM格付ロジックに近づけ格付を細分化いたしました。また当社のアナリスト部門「データ工場」における日々の倒産分析、財務分析の研究結果として従来のロジックよりもさらに倒産と相関関係の高い要素を盛り込むことで、財務格付の精度が高まる見込みとなっております。

■ クラウド型『決算書分析システム』提供開始

2018年7月23日より、与信管理ASPクラウドサービスを提供するリスクモンスター株式会社は、クラウド型『決算書分析システム』の提供を開始いたしました。

『決算書分析システム』は2000年の設立以来当社で蓄積してきた倒産分析のノウハウを基に財務分析に特化した決算書分析ツールです。


取引先より入手した決算書を活用しきれしていない、外部指標がない企業で判断に困っているという、与信管理担当者の強い味方となります。

■ 特長

1. 決算書の分析・評価

入力された決算書を基に「財務分析」を瞬時に実施し、「独自の与信管理指標(RM財務格付)」をご提供します。評価はa~fまでの6段階(※)です。財務分析の専門知識がない方にも、決算書をベースにした客観的な分析結果をご覧いただけます。※通常提供しているRM格付と異なります。

決算書、分析資料の出力



評価シート



財務分析シート



決算書

2. 様々な決算書の形式を統一化

入手した決算書毎の勘定科目を、自社の基準で変換し、統一したフォーマットに整えて保存することが可能です。一度設定した勘定科目の変換ルールは常時適用されますので、入手した決算書の勘定科目を毎回見直す必要がなく、入力に際し高度な会計知識は不要です。

3. 決算書入力作業の代行

ご要望により、決算書の入力代行をリスクモンスターグループで承ります。貴社内で保管されている紙媒体、データ形式の決算書情報の一括入力作業、または貴社営業活動のなかで随時入手する決算書の入力作業を万全なセキュリティ体制で代行いたします。

■ 商談管理・日報管理システム「ハッスルモンスター」スマートフォンアプリ提供開始

2018年9月3日より、与信管理ASPクラウドサービスを提供するリスクモンスター株式会社は、商談管理・日報管理システム『ハッスルモンスター』のスマートフォンアプリ(Android版)の提供を開始いたしました。

2017年10月より提供しておりますPC版商談管理・日報管理システム『ハッスルモンスター』同様に、日本の全企業(約460万社)の基礎情報を予め内蔵しており、取引先の登録が簡単に行なうことができます。またスマートフォンでの操作性を配慮したシンプルなつくりとなっておりますが、PC版同様の機能を兼ね備えており、営業情報の共有や、属人的な営業からの脱却、煩雑な報告書管理からの解放を図るなど、効率的な営業活動を実現していただくことができます。

■ 特長

1. 顧客登録や顧客管理が簡単

法人登記されている日本の全企業の基礎情報(約460万社)が内蔵されており、取引先を検索すると候補が自動表示されるため、取引先候補の企業リストを予め準備する手間と時間が削減できます。また、法人番号(法人マイナンバー)を通じて、取引先の重複がなく管理することが可能です。基礎情報は適時メンテナンスをしていますので情報鮮度が保持されています。

2. 商談管理と日報管理に特化したシンプルなインターフェース

商談管理や日報管理に必要な機能である「いつ、誰が、誰と、何の商談をして、見込の確度はどうか」を記録・共有・集計する機能を搭載しています。使用頻度の高い機能のみを限定して搭載しているため、非常に使いやすいツールとなっています。また、商談の進捗把握が容易なため、関係者間での情報共有により担当者へ適切なアドバイスが集まりやすくなり、ムダのない営業活動が行なえます。

■ 画面イメージ



■ e-与信ナビ『反社ワード記事検索』提供開始

2018年10月22日より、与信管理ASPクラウドサービスを提供するリスクモンスター株式会社は、従来のe-与信ナビにて『反社ワード記事検索』の提供を開始いたしました。

e-与信ナビ『反社ワード記事検索』はe-与信ナビにて取引先を検索する際に、対象企業に対して反社に関連するキーワードを過去の記事から自動検索し、その結果“記事数”を提供するサービスです。

取引先に対する反社チェックの一次スクリーニングとしてご利用いただけます。

■ 特長

1. 反社に関するキーワードはリスクモンスターが選定

「商号」+所在地、代表者名、役員名を基礎情報とし、これに反社関連キーワード(暴力団、総会屋、詐欺、迷惑防止条例、逮捕、起訴、実刑など)約 120 語を組み合わせて記事検索を行います。自社にて反社関連のキーワードを都度設定する必要がなく、反社チェックにおけるキーワードの設定もれ、取りこぼしなども起こりません。記事数は e-与信ナビ格付情報画面上に表示され、一度取得すると、新規で e-与信ナビを取得するまでは追加料金なく件数を確認することができます。また、企業検索月の月末(最大1ヵ月間)まで件数に自動リンクが設定されていますので、表示件数をクリックすることで記事検索結果の確認画面に遷移することが可能です。

2. 記事検索対象は全国各地の新聞 47 紙

全国紙、地方紙、通信社等の47紙を対象に検索時より直近 10 年間に遡って検索を行います。

■ 画面イメージ

1 企業概要データ

商号 (株)	TSRコード	証券コード
法人番号		RMコード
所在地 東京都		TEL
代表者氏名		D-VISION
設立	資本金	株式
大分類業種 製造業	中分類業種	細分類業種
直近更新年月 2016年06月	更新項目 決算情報	

PDF作成 CSV作成 よくばりPDF作成 財務格付財務情報シート 企業データ詳細

2 与信情報決定ナビゲーション

RM格付	D	RM短期傾向	→	決算期	2018/03期
取引形態	売買取引	集中管理	-	財務情報	有(2018/03期)
RM与信限度額	8,796千円	貴社希望限度額	0千円	RM目標利益率 (継続・スポット)	11.3871~12.7350%
>>RM引当金	1,76千円	>>貴社RM引当金	0千円		
>>RMリスク金額	3,047千円	>>貴社リスク金額	0千円		
保証限度額(目安)	15,000千円	反社ワード記事検索	6件	注目度	★★★★

格付変遷 グラフ

15/2	15/5	15/8	15/11	16/2	16/5	16/8	16/9	16/10	16/11	16/12	17/1	現在
A ↑	A ↑	B ↓	B ↓	B ↓	B ↓	B ↓	B ↓	B ↓	B ↓	B ↓	D ↓	D ↓

中国企業版ポートフォリオ分析サービス 提供開始

2018年11月16日より、与信管理ASPクラウドサービスを提供するリスクモンスター株式会社は、従来のポートフォリオサービスにおいて、『中国企業版ポートフォリオ分析サービス』の提供を開始いたしました。

本サービスでは、分析対象とする貴社取引先の中国企業信用調査レポート作成とあわせて、ポートフォリオ分析を行い、与信リスクを定量化し、リスクの所在を明確にしていきます。取引先を取引額と格付の分布表にプロットすることでリスクの所在が可視化され、攻めるべき先や守るべき先を明確にします。また、従来のポートフォリオ分析と同様に本分析を定期的実施することで自社の取引先全体の状況が比較でき、その後の戦略や与信管理のルール作りにもお役立ていただけます。

特長

1. 取引先の全体分析が容易

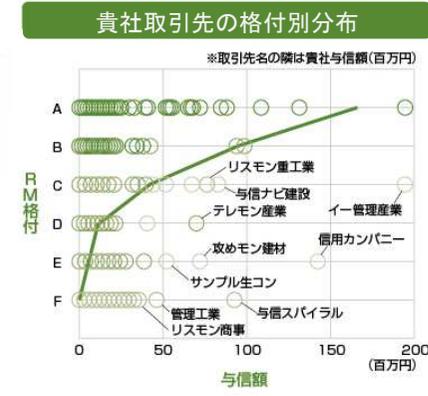
取引先の全体分析や取引条件の見直し作業は自社のみで行うには、膨大な作業量および、時間がかかります。本サービスでは、お取引先の情報を取りまとめるだけで、面倒な作業は全て当社と当社グループの利墨(上海)商務信息咨询有限公司にて行いますので、手間をかけずに、短期間・低コストで分析が可能です。

2. 中国企業信用調査レポートの取得とあわせて分析

ポートフォリオ分析を行うにあたり、「中国企業信用調査レポート」(*)にて取引先の信用力を明確にします。取得したレポート(取引先の信用力)と貴社の経営内容に基づきリスクの所在を明確化します。

(*)分析のために中国企業信用調査レポートの取得が必須となり、別途調査費用が発生します。

ポートフォリオ分析結果イメージ



『RM中国企業簡易情報ナビ』リニューアル

2018年11月15日より、与信管理ASPクラウドサービスを提供するリスクモンスター株式会社のグループ会社である、利墨(上海)商務信息咨询有限公司は、従来の『RM中国企業簡易情報ナビ』につきまして、情報量を拡充し、レポート内容をリニューアルして提供を開始いたしました。従来の登記基本情報や5段階の星評価に加えて、支店情報や商標、特許、对外投资、動産登記などの豊富な情報を付加して複数枚のレポート形式にて提供いたします。

お取引先の中国企業の情報をすばやく安価に取得することができ、調査会社による本調査をするための事前資料となること、および、与信判断の一次スクリーニングとしてもご活用いただけます。

特長

1. 登記情報と過去の訴訟記録および納税ランクなどより5段階の評価(星印)を表示
2. 商号、所在地、設立年月日などの基本情報の他、株主構成や役員名なども記載
3. 行政処分や税務局、訴訟記録などの公的記録を記載
4. 支店情報や商標、特許、对外投资、動産登記などの豊富な情報を付加

サンプルイメージ

The sample images show a comprehensive report for a Chinese company. The sections include:

- 基本情報 (Basic Information):** Company name, registration number, address, and establishment date.
- 資本構成 (Capital Structure):** Details of shareholders and their shareholdings.
- 役員 (Directors/Officers):** Names and roles of the company's management.
- 公的記録 (Public Records):** Information on administrative penalties, tax records, and litigation.
- 支店情報 (Branch Information):** Details of the company's branches.
- 商標 (Trademarks):** Information on registered trademarks.
- 特許 (Patents):** Information on registered patents.
- 对外投资 (Investment Abroad):** Details of investments made by the company.
- 動産登記 (Movable Property Registration):** Information on registered movable assets.

『Web給与明細』『J-MOTTOワークフロー』 個別サービス提供開始

2018年6月1日より、グループウェアサービス「J-MOTTO(ジェイモット)」を展開するリスモン・ビジネス・ポータル株式会社は、J-MOTTOのオプションサービスである「Web給与明細」「J-MOTTOワークフロー」について、サービスの個別利用提供を開始いたしました。

基本サービス(グループウェア)をお申込みいただく必要なく、「Web給与明細」または「J-MOTTOワークフロー」をご利用いただくことができます。

Web給与明細 特長

ポイント① 明細データ発行とメール通知機能

給与明細、賞与明細、源泉徴収票のデータをアップロードするだけで、明細を簡単発行できます。データをPDF形式で閲覧・保持でき、公開時に通知することができます。メールに添付して自動配信も可能です。

ポイント② 役職、雇用形態等によって異なるフォーマットにも対応

役職や雇用形態によって給与明細の項目が異なる場合にも、明細のフォーマットを柔軟に変更できます。

ポイント③ 過去の明細を含め、いつでもPC・携帯から閲覧

会社・自宅のパソコン、携帯電話、スマートフォンなどで自分の明細を確認することができます。また明細はPDFでダウンロードすることができます。

J-MOTTOワークフロー 機能一例

ポイント① 申請書の代理作成や不在時の代理承認が可能

忙しい申請者の代わりに申請することができます。また、申請書を下書き準備しておくこともできます。

ポイント② 承認印を自由に設定

日頃使っている印鑑の画像をスキャンして取り込み、オリジナルの承認印として使うことができます。



承認印登録画面

ポイント③ 申請書の一括印刷や一括ダウンロードにも対応

保存されている申請書を検索して、CSVファイル形式で一括出力することができます。

■ グループウェアスケジュール機能と双方向同期『desknet's Sync』提供開始

2018年11月1日より、グループウェアサービス「J-MOTTO(ジェイモット)」を展開するリスモン・ビジネス・ポータル株式会社は、J-MOTTOグループウェアのスケジュール機能と各種スマートフォンのスケジュールを双方向同期するサービス「desknet's Sync」の提供を開始いたしました。J-MOTTOグループウェアとGoogleカレンダーを連携させることで、グループウェアのスケジュールと、iPhoneやAndroidなどのスマートデバイスに搭載されたカレンダーアプリのスケジュールを双方向に同期できるため、会社のスケジュールと個人のスケジュールを一元化することができます。

■ 特長

ポイント① 予定を一元管理

仕事のスケジュールはグループウェアを確認、プライベートのスケジュールはスマートフォンを確認、といった使いづらさを解消できます。

ポイント② インストール不要

Googleカレンダーとスケジュールを同期可能なスマートフォン・タブレットであれば、専用のアプリをインストールする必要はありません。

ポイント③ オフラインで利用可

インターネットに接続できない環境でも、スケジュールを参照できます。スマートフォンに予定を登録しておけば、インターネット接続時に自動的に反映されます。

■ イメージ



■ 貴社のノウハウをもとに作成した オリジナル教材搭載機能

2018年11月19日より、与信管理ASPクラウドサービスを提供するリスクモンスタース株式会社は、『オリジナル eラーニング搭載機能』サービスの提供を開始いたしました。

本サービスは、eラーニング化したお客様のオリジナル教材(PowerPoint/動画)を、社員研修サービス「サイバックス Univ.」に搭載して社内限定で受講および受講管理いただけるサービスです。また、お客様のご要望に応じて、教材の企画・設計からオーダーメイドのeラーニングを当社にて制作することも可能です。

■ 特長

1. ワンクリックで搭載可能

eラーニング化したお手持ちのPowerPointや動画を、ワンクリックで社員研修サービス「サイバックスUniv.」にアップロードして社内限定で配信することができます。自社のサービスや商品の知識、規則・規程を一斉に周知させる、専門特化した内容を習得させる、といったことが独自のeラーニングを用いて行えるようになり、その受講状況は社員研修サービス「サイバックスUniv.」のポータル機能を用いて効率的に管理できます。また、複数拠点の社員を集めて行う集合研修や入退社の都度行う研修をオリジナルeラーニングに置き換えることで、日程調整の手間やコストを削減することも可能になります。

2. オーダーメイドのオリジナル e ラーニング 制作もお手伝いします。

元になる研修資料データがない場合や元データをカスタマイズしたい場合には、お客様のご要望に応じて、教材の企画・設計からサポートいたします。
作成したeラーニングは、社員研修サービス「サイバックスUniv.」またはお客様のLMS(学習管理システム)に搭載して運用いただけます。

■ イメージ

オリジナルeラーニング搭載機能

PowerPointで教材を作成、または既にある教材を活用してeラーニングを作成することができます。

紙芝居形式
素材 : PowerPoint

アニメーション形式
素材 : PowerPoint

動画形式
素材 : 撮影した動画

『リスモン業種別審査ノートVol. 2／中国・2018年版』発行

2019年2月18日、与信管理ASPクラウドサービスを提供するリスクモンスター株式会社は、昨年発行しました、業種別の分析レポート集「リスモン業種別審査ノートVol.1」に続き、Vol.2を発行いたしました。

本書は、Vol.1に続き会員様が与信管理の対象とされている業種の中から、社数が多い17業種に対して、与信審査のポイントとデータ分析の結果（業界レポート、業界天気図、業界別格付分析を組み合わせた形式）を掲載しております。


また、同時に「リスモン業種別審査ノート中国・2018年版」も発行しました。本書は、当社グループ会社の利墨(上海)商務信息咨询有限公司との合作にて発行したものです。

リスモン業種別審査ノートVol.2



(総ページ数：239頁)

リスモン業種別審査ノート中国・2018年版



(総ページ数：147頁)

■ リスクモンスタースタグループ 大阪支社 事務所移転

当社大阪支社は、業務拡大に伴い事務所を移転し、2019年5月7日(火)より営業を開始いたしました。これを機に社員一同一層業務に邁進してまいります。

(新住所)

〒541-0053


大阪市中央区本町二丁目6番8号

センバ・セントラルビル四階

リスクモンスター株式会社 大阪支社

(電話番号) 06-7223-8863

(FAX番号) 06-7223-8870



(エントランス)



(会議室スペース)